

# kindplanner

## Handleiding Inschrijfformulier

Het inschrijfformulier wordt gebruikt om een nieuw kind in te schrijven bij een organisatie. Hierin worden de gegevens van het kind, de ouders en voorkeuren gevraagd. Het ingevulde formulier wordt automatisch verwerkt in de backoffice. Het is daarom belangrijk om het zo compleet mogelijk in te vullen.

### Werking inschrijfformulier:

1. Ga naar **{organisatie naam}.kindplanner.nl**
2. Kies rechts naast het inlogscherm voor **Ik heb geen inloggegevens en wil mij registreren bij (...)**.
3. De volgende URL verschijnt **{organisatie naam}.kindplanner.nl/#/registration/introduction**. Deze URL moet als link op de eigen website worden geplaatst.
4. Kies voor **Naar registratieformulier**

The screenshot shows the 'Welkom' (Welcome) page of the KindPlanner registration form. On the left, there is a vertical navigation menu with six steps: 1. Welkom (highlighted), 2. Type opvang, 3. Locaties / pakketten, 4. Vragen, 5. Uw gegevens, and 6. Samenvatting. The main content area is titled 'Welkom' and contains three columns of input fields. The first column, 'Uw kind', has a field for 'Geboortedatum (verwacht)' with a calendar icon. The second column, 'Uw gegevens', has fields for 'Postcode' and 'Huisnummer'. The third column, 'Gewenste opvang', has a field for 'Startdatum' with a calendar icon. Below these columns are a 'Voornaam' field and a 'Gemeente' dropdown menu. A blue 'Volgende' button is located at the bottom left of the form.

5. Voer de **Gegevens** van het kind in. De velden met een \* zijn verplicht om in te vullen. Het is echter aan te raden om ook de niet verplichte velden zo compleet mogelijk in te vullen. Kies voor **Volgende**.

✓ Welkom

✓ Type opvang  
Kinderdagopvang


3 Locaties / pakketten


4 Vragen


5 Uw gegevens


6 Samenvatting

Locaties / pakketten

 de Zilverberg  
Zilverberg 1  
3812 RP Amersfoort

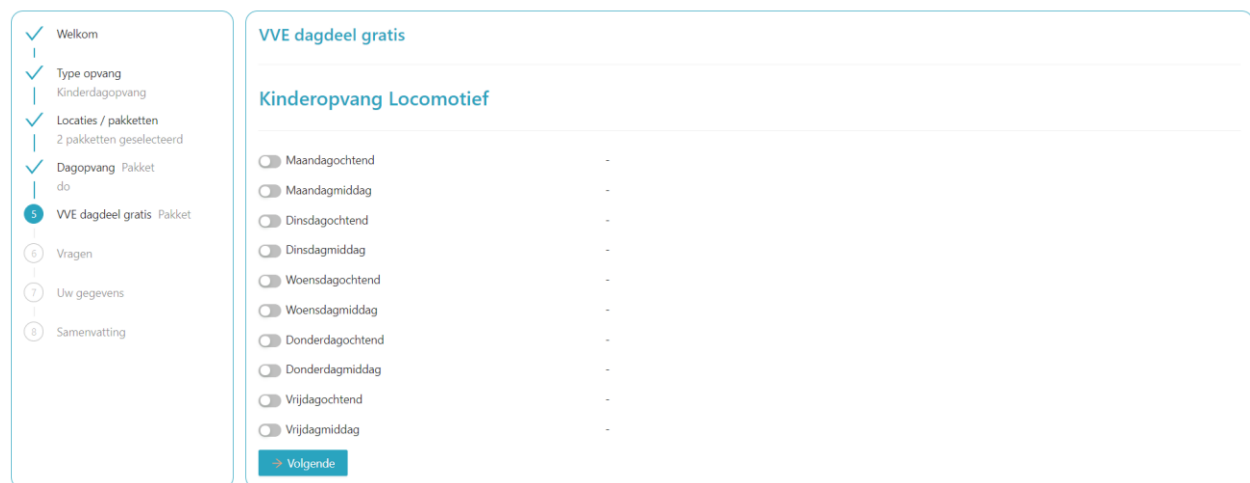
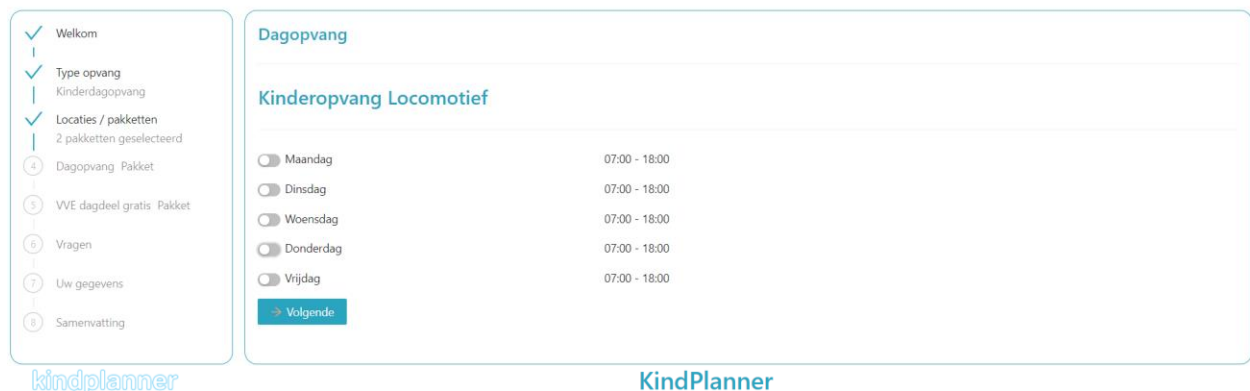
 Halve dag Ska  
KDV 52 weken

 Hele dag Ska  
KDV 52 weken

 Kinderopvang Locomotief  
Stationsweg 26  
2312 AV Leiden

[→ Volgende](#)

6. Selecteer eerst een **Locatie**, om vervolgens daaronder een **Pakket** te selecteren. Er kan ook voor meerdere **Pakketten** op meerdere **Locaties** gekozen worden. Kies voor **Volgende**. Om eventueel terug te gaan naar een eerdere pagina, kies links de betreffende stap.



7. Selecteer de **Dagen** of **Dagdelen** (afhankelijk van het gekozen pakket) waarop opvang nodig is. Mocht er voor meerdere pakketten gekozen zijn, verschijnen de te kiezen om de beurt. Kies voor **Volgende**.

kindplanner

KindPlanner

✓ Welkom

✓ Type opvang  
Kinderdagopvang

✓ Locaties / pakketten  
1 pakketten geselecteerd

✓ Hele dag Ska Pakket  
di wo do

5 Vragen

6 Uw gegevens

7 Samenvatting

Vragen

Algemene vragen

\* Mag uw kind op de foto?

ja

ja

misschien

nee

Volgende

kindplanner

KindPlanner

✓ Welkom

✓ Type opvang  
Kinderdagopvang

✓ Locaties / pakketten  
1 pakketten geselecteerd

✓ Hele dag Ska Pakket  
di wo do

5 Vragen

6 Uw gegevens

7 Samenvatting

Vragen

Algemene vragen

\* Mag uw kind op de foto?

ja

\* Waar kent u ons van?

Website

Volgende

8. Beantwoord de **Vragen** aan hand van het dropdown menu. Kies voor **Volgende**.

✓ Welkom

✓ Type opvang  
Kinderdagopvang

✓ Locaties / pakketten  
1 pakketten geselecteerd

✓ Hele dag Ska Pakket  
di wo do

✓ Vragen  
2 vragen beantwoord

8 Uw gegevens

7 Samenvatting

### Uw gegevens

#### Uw kind

Voornaam

Voornaam is verplicht

Achternaam

Geboortedatum (verwacht)

18-06-2021

Geslacht

Jongen Meisje

Bellen bij nood

#### Uw gegevens

Voornaam

Initialen

Achternaam

Geboortedatum

Selecteer datum

Geslacht

Onbekend Man Vrouw

E-mail

Telefoon

#### Uw partner

Voornaam

Initialen

Achternaam

Geboortedatum

Selecteer datum

Geslacht

Onbekend Man Vrouw

E-mail

Telefoon

#### Uw adres

Straat

Postbus

Huisnummer

1

Postcode

Postcode is verplicht

Plaats

Amsterdam

Volgende

9. Vul de **Uw gegevens** in. De velden met een \* zijn verplicht om in te vullen. Het is echter aan te raden om ook de niet verplichte velden zo compleet mogelijk in te vullen. Als er voor een tweede ouder gegevens worden ingevuld, worden dezelfde velden verplicht als voor de eerste ouder. Kies voor **Volgende**.

Vul bij voorkeur bij **Bellen bij nood** een naam én telefoonnummer in.

kindplanner

KindPlanner

✓ Welkom

✓ Type opvang  
Kinderdagopvang

✓ Locaties / pakketten  
1 pakketten geselecteerd

✓ Hele dag Ska Pakket  
di wo do

✓ Vragen  
2 vragen beantwoord

✓ Uw gegevens

8 Samenvatting

### Samenvatting

Uw KDV aanvraag begint op 19-06-2021

U heeft het volgende aangevraagd voor Memphis Depay

#### Hele dag Ska (de Zilverberg)

Dinsdag 07:30 - 18:30

Woensdag 07:30 - 18:30

Donderdag 07:30 - 18:30

#### Gegevens van Memphis Depay

Naam Memphis Depay

Geboortedatum (verwacht) 18-06-2021

Geslacht Meisje

Bellen bij nood ja

#### Uw gegevens

Naam Frank de Boer

Geboortedatum 09-06-1999

Geslacht Onbekend

E-mail abc

Telefoon 061

Land Nederland

Postcode 1200AA

Straat Postbus

Huisnummer 1

#### Algemene vragen

Mag uw kind op de foto? ja

Waar kent u ons van? Website

Opslaan

10. Contoleer de samenvatting grondig. Kies voor **Opslaan**.

Bedankt voor uw inschrijving

**Uw inschrijving is in goede orde ontvangen**

Terug naar ouderportaal

Volgend kind inschrijven

11. Kies **Terug naar ouderportaal** om af te ronden of kies **Volgend kind inschrijven** om nog een kind in te schrijven.